

Nagoya University Interdisciplinary Frontier Fellowship Application Guidelines (Manual for Internal Applicants)

Education Planning Division, Education & International Affairs Department

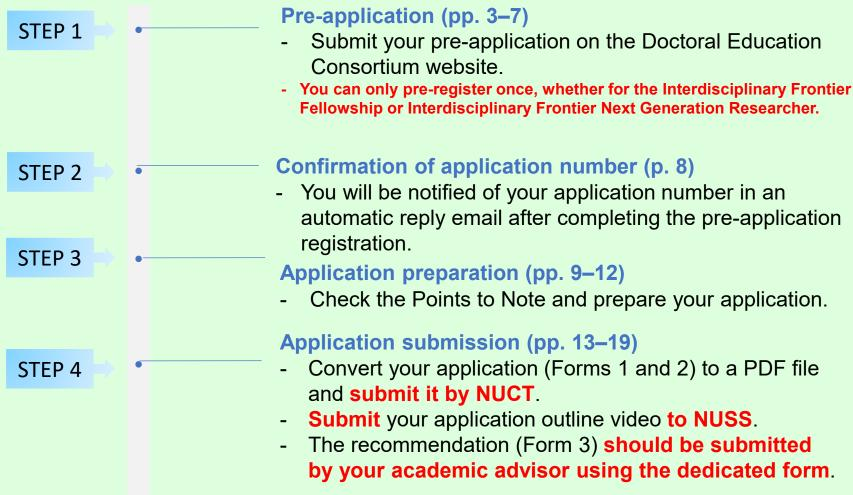
Doctoral Education Consortium

[Internal Applicants]

 Please refer to this manual if your Nagoya University ID has been issued at the time of your application.



Step-by-step guide to the application submission process





Step [1]

Complete the pre-application registration on the Doctoral Education Consortium website

https://dec.nagoya-

u.ac.jp/fellowship_information

Access the form through the dedicated website on the homepage or via the banner on the right.



[Pre-Applications]

- Based on the pre-registration registration, you will be issued an application number and registered on the NUCT site for submitting your application. Note that if you do not submit a pre-application, you will not be able to submit an application.



Step [2]

Open the pre-application form page and select the registration form for the relevant year.

- 名古屋大学融合フロンティアフェローシップ -

博士課程教育推進機構では、名古屋大学融合フロンティアフェローシップのお申込みを受付けます。 ご希望の方は、下記から事前申込みをしてください。

事前登録後に分野を変更することのないよう、十分に確認した上で登録してください。

支援内容		研究専念支援金160,000円/月、研究費250,000円/年 支給
支援期間		3年間(ただし、入学年次等により、支給期間が短くなる場合有)
申請期間		事前申込登録 2021年8月 日(金)~ 申請書類受付 2021年9月2日(木)~ 2021年9月6日(月)13:00
募集対象年次	2021年度募集	博士後期課程 2021年10月 博士1年次在籍者、2021年10月 入学・進学予定者 医学博士課程 2021年10月 博士2年次在籍者、2021年10月 博士2年次になる者
	2022年度募集	博士後期課程 2022年4月入学・進学予定者、2022年10月 入学・進学予定者 医学博士課程 2022年4月 博士2年次になる在籍者、2022年10月 博士2年次になる在籍者
募集定員	2021年度募集	アジア未来創造分野:5名 量子科学分野:3名
	2022年度募集	アジア未来創造分野: 17名 情報・AI分野: 6名 量子科学分野: 4名 マテリアル分野: 1名
2021年度募集		こちらからお申込み
2022年度募集		こちらからお申込み



Step [3]

Please complete all required fields.

Alphabetic and numeric characters should be halfwidth characters.

[Point to Note]

- Be sure to select the correct Year of Application and Year of Enrollment.
- Note that the application field is determined by the graduate school/major.

フェローシップ事前申込み受付フォーム(2021年度募集) ——

事前申込み受付フォーム

募集対象、申請分野ごとに設定されている研究科・専攻を確認の上、申請を行ってください。

2021年度募集対象

区分	年次	年齡(2021年4月1日時点)
博士後期課程	2021年10月 1年次在籍者	30歲未満
医学博士課程	2021年10月 2年次在籍者	(但し臨床研修を課された医学博士課程の在籍者は33歳未満)

下記にて必要事項を入力して下さい。 この入力フォームは、フェローシップの事前申込みとなります

入学年次	○ 2021年4月入学 / April 2021 enrollment ○ 2020年4月入学 / April 2020 enrollment ○ 2021年10月入学 / October 2021 enrollment ○ 2020年10月入学 / October 2020 enrollment 該当する入学年次にチェックをいれてください。いずれにも該当しない場合は、問い合わせフォームからお問合せください。
申請分野	
	第1希望分野を選択してください。2021年度応募は、アジア未来創造分野、量子科学分野のみの募集です。



Step [4]

Please double-check your email address before clicking Confirm Pre-Application Details.

If you enter an incorrect email address, you will not receive an acceptance completion email and will be unable to confirm your pre-application.

[Points to Note]
A Nagoya University ID is required to register on the NUCT site, so be careful not to make any mistakes. (2 alphabetic characters + 7 numeric digits)





Step [5]

Confirm the entered details again. If there are no mistakes, click Send.

Before sending,

please double-check your email address again.

You can only pre-register once, whether for the Interdisciplinary Frontier Fellowship or the Challenging Research Program for Next Generation Researchers.

Make sure that the program, field, and year of your application are all correct.





Step [6]

You will be notified of your <u>application number</u> in an automatic reply email after completing the pre-application.

Your application number is important because it is used from the submission of your application form to the pass/fail decision. Keep it until the screening process is completed.

*Your application number is also required for the Academic Advisor Recommendation (Form 3), so <u>please share it with your academic advisor</u>. Please note that you cannot reply to this email with inquiries and so on.

[Points to Note]

- Be sure to check the automated email response after completing your pre-application registration. If you cannot see the automated reply, it may be in your email junk folder, or you may not have registered successfully.
- If you have not received the email response, be sure to confirm using the Inquiry Form.

```
【申請番号】 英字1文字+数字9桁

【募集(Recruitment)】 (2102)2021年度 第02回

【入学年次】 (1)2021年4月入学

【申請分野】 (A)アジア未来創造

【申請分野(第2希望)()】 量子科学

【お名前(Name)】 名古屋 花子

【Email】

【Email(確認/Confirmation)】

【生年月日(Birthday)】 1995.7.1

【所属研究科(入学・進学予定)()】 人文学/Humanities

【所属専攻(入学・進学予定)】 人文学専攻

【学籍番号】 123456789

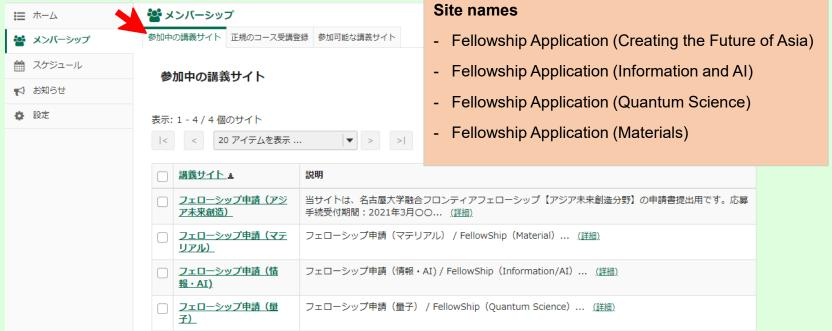
【名大ID】 ab1234567
```



Step [7]

The application site will be registered on NUCT 1–2 days (excluding Saturdays, Sundays and national holidays) after your pre-application is completed. Log in to https://ct.nagoya-u.ac.jp/portal/ with your Nagoya University ID and check to see whether the application site (name of field and year must be confirmed) is registered to Participating Lecture Sites. If you cannot see the site or an incorrect site is displayed, please contact us using the Inquiry Form.

*Only one site selected as your first choice at the time of the pre-application is displayed.





Step [8]

Documents related to the application can be obtained from the Overview section of the Frontier Fellowship site on the Doctoral Education Consortium website. Use a computer to prepare your application. (No handwriting)

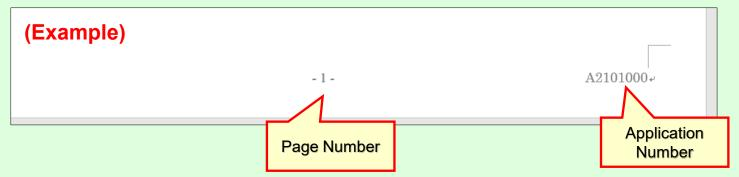




Step [9]

[Application Submission Form]

- Be sure to prepare your application so that it fits the number of pages specified in each form.
- The forms of application documents cannot be changed.
- The titles and descriptions of each item in the application documents cannot be edited or deleted.
- Add page numbers in the center of the footer.
- Add your Application Number in the lower right of the footer.

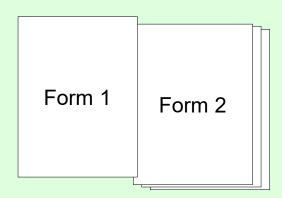




Step [10]

[Application Submission Format]

- When submitting your application, convert Forms 1 and 2 into a PDF file and name it form 1 (application number).



 Please confirm your Application Number by the notification email you received from the pre-application.
 (1 alphabetic character + 9 numeric digits)



Step [11]

After completing the application documents, submit them using the [1] Submit Application on the left side of the window.

Click the Project Name link.

*Confirm that the Project Name is for the correct year.

[Point to Note]

 Access may be busy before the deadline.
 Make your submission in plenty of time.





Step [12]

Click Select File and upload your application documents. Click Submit to complete the submission process.





Step [13]

Please check to see if your submission has been completed on NUCT.

When your submission is completed, an assignment submission notification is automatically sent to your University email address. Please note that you cannot reply to this email with inquiries and so on.



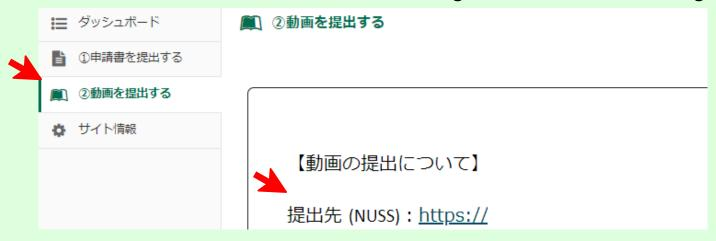


Step [14] [Submitting a video]

- The submission URL is shown in "②動画を提出する" on the left of the NUCT screen.
- Name the file mov (application number).
- For details, check "Creating a Video overview of the application".

[Point to Note]

- Only upload the video once. (Once you submit a video, you cannot replace it or change it, so please check it carefully before submitting.)
- This video will be used for the first screening and second screening (interview).





Step [15] [Submitting a video]

- Enter the submission URL (NUSS) and upload the video file by select it or dragging and dropping it **into the text frame**.



- When uploading is complete, you will see the following.





Step [16]

[Submitting an Academic Advisor Recommendation (Form 3)]

The person who prepared the recommendation (academic adviser, etc.) should submit it directly as a <u>PDF</u> using the form below.


- Submit to: https://dec.nagoya-u.ac.jp/inquiry/fellowship_form3
- Point to Note: Name the file to be submitted as follows.

 "form 3 (application number)" Ex: form 3 (A21012345)
- The deadline for submission is the same as the submission date for Forms 1 and 2.



ア次世代リサーチャー] が始まります。 3 つ上の年次)

【融合フロンティン・ェローシップ】 追加募集のお知らせ 2021年10月時点D1、2022年D1進学予定者 (医学博士課程は1つ上の年次)





申請手続き ※詳細は募集要項・申請マニュアルを参照してください。

(1)事前申請

受付期間 2021年8月26日 (木) ~2021年9月1日 (水) 13:00 締切

申請番号発行に必要な手続きとなります。事前申請フォームに必要事項を記入の上、期日までに登録をしてください。

※「融合フロンティア次世代リサーチャー」との併願不可。どちらかのプログラムを選んで1度のみ事前登録をしてください。

※所属研究科・専攻により申請可能分野が異なります。(募集要項の別表2をご参照ください。)

※分野は最大で第2希望まで選択できます。(2021年度は2分野のみ)

※事前登録後に希望分野を変更することのないよう、十分に確認した上で登録してください。

申請事前登録フォーム <=申請希望の方は、必ず事前登録処理を行ってください。

○自動返信メールの確認について

季前申録意様後、入力したメールアドレスに受付完了通知と共に「<u>申諮曹号</u>」が自動返信されますので、必ず確認してください。 申請番号は、指導数員等推薦者(様式3)提出の際に必要ですので、指導数員と共有してください。

※自動返信メールが届かない場合

メールアドレスが間違っているか、メールが迷惑メールフォルダに振り分けられている可能性があります。

自動返信メールが届かない場合は、博士課程教育推進機構までお問合せください。

<問い合わせフォーム:https://dec.nagova-u.ac.ip/inquiry/top>

(2)申請書の提出

受付期間 2021年8月30日 (月) ~2021年9月6日 (月) 13:00 締切

①学内申請者の方: NUCT (Nagoya University Collaboration and course Tools) から申請申類を提出

②学外申請者の方:電子メールにて申請書類を送付(宛先は、募集要項を参照してください)

(3)指導教員等推薦書(様式3)の提出

受付期間 2021年8月30日 (月) ~2021年9月6日 (月) 13:00 橋切

<u>指導教員等推薦書提出フォーム</u> <=指導教員の方は、こちらから提出をしてください。



博士課程教育 推進機構

主な提供プログラム PhDスキル研修

量新情報





Fill in the required details and upload Form 3.

*Each application number is made up of one alphabetic character followed by eight numeric digits, and is assigned to a student at the time of preregistration.

*If you enter an incorrect email address, you will not receive an acceptance completion email. Be sure to check your email address before sending.



Contact Us

If you have any questions, contact us using the inquiry form below.

- Contact Information
 Education Planning Division, Education & International Affairs
 Department (Doctoral Education Consortium Office)
- O Inquiry Form https://dec.nagoya-u.ac.jp/inquiry/top

See the Doctoral Education Consortium website for the latest information.

https://dec.nagoya-u.ac.jp/fellowship_information